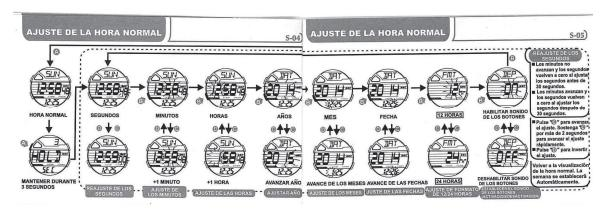
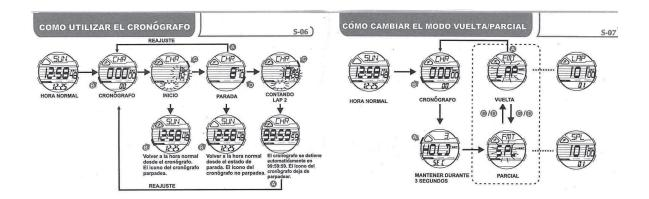
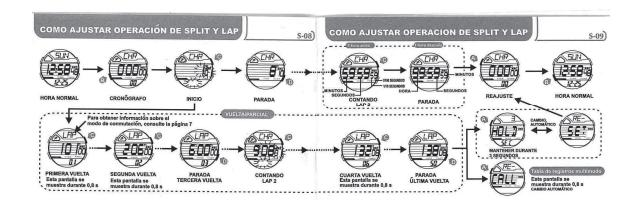
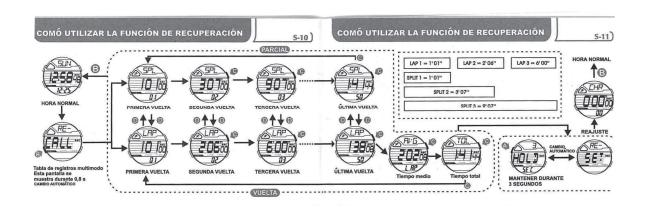


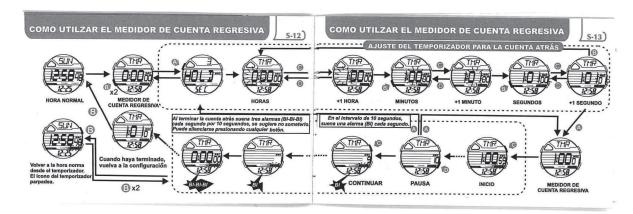
S-03)

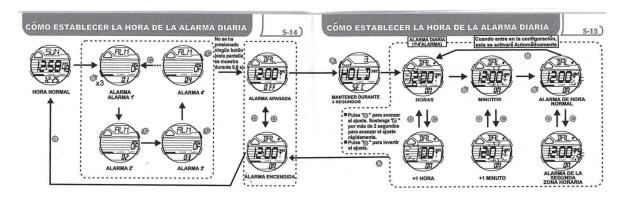


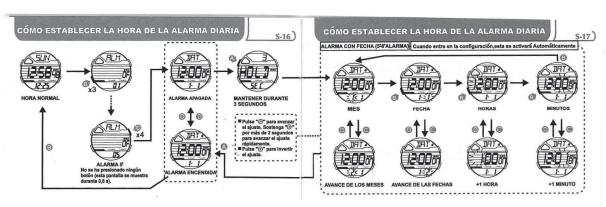


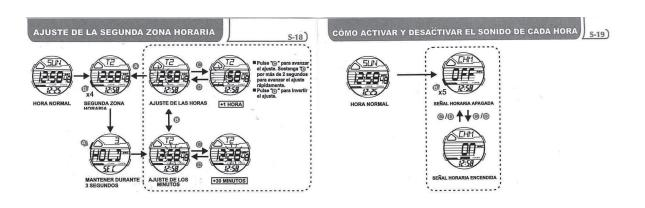




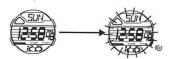












## NOTAS:

- La iluminación del reloj utiliza una luz electroluminiscente (EL) que tiende a perder potencia después de usos muy prolongados.
- Bajo la luz solar directa es dificil ver la iluminación que proporciona la luz de la pantalla.

## SONIDO

S-20)

S-21)

- 1. Sonido de los botones: ACTIVAR o DESACTIVAR. Consulte la sección "Cómo establecer la visualización de funciones".

  2. Pitidos cada vez que se presiona un botón , excepto el botón LIGHT.
- 2. Fluors cada vez que se presiona un obron, except el secondino.
  3. El botón solamente pitará una vez cuando se presione y se mantenga pulsado.
  4. Duración de la alarma: 20 s, dos pitidos breves por segundo.
- Un pitido cada hora. 5.El sonido de TIMER tiene prioridad sobre el sonido de ALARM.

## CUIDADO DE SU RELOJ

S-22)

- Este reloj contiene componentes electrónicos. No intente abrir la caja o remover la tapa posterior.
- No oprimir los botónes de su reloj bajo la superficie del agua, nadando o practicando submarinismo.
- Si por cualquier motivo llegase a aparecer agua o condensación en el reloj hágalo chequear inmediatamente. El agua puede corroer los componentes electrónicos dentro de la caja.
- Evite impactos severos. El reloj está diseñado para resistir impactos bajo condiciones normales de uso. Se sugiere no someterio a impactos severos, al uso inadecuado o caídas bruscas sobre superficies duras.
- 5. Evite exponer el reloj a temperaturas extremas.
- Limpie su reloj unicamente con agua y un paño suave. Evite el uso de productos químicos especialmente de jabón.
- 7. Mantenga su reloj lejos de cualquier campo eléctrico o estático.

## CARACTERISTICAS Y ESPECIFICACIONES

S-23)

- Modo de Tiempo: Horas, Minutos, Segundos, Meses, Fechas y
   Día de la semana.
- 2. Función:
  - \* Función de temporizador (100 horas),50 vueltas/parciales,vuelta media.
  - \* Medidor de cuenta regresiva / Señal de silbato.
- \* 8 alarmas (4 alarmas diaria y 4 alarmas de fecha).
- \* Formato de 12/24 horas.
- \* Segunda zona horaria.
- \* Función de ACTIVACIÓN/DESACTIVACIÓN del sonido de los botones
- \* Mañana / Tarde, Luz Electroluminiscente.
- 3. Precisión a temperaturas normales (25°C):±30 segundos por mes.
- 4. Rango de temperatura de operación normal: 10°C 40°C